

**Поздравляем!**

## **Ваша заявка на выбранную программу принята**

Ваш следующий шаг — подтверждение заявки на портале «Работа России». Чтобы начать обучение в ближайшей группе, используйте данную инструкцию — держите ее перед глазами и выполняйте описанные шаги.

Эта инструкция с общими шагами по подаче заявки.  
Далее вам придет более подробная инструкция на почту с объяснениями,  
как взаимодействовать с образовательной организацией.



[Перейти в Telegram](#)





# Учитесь и выигрывайте подарки!

Мы организовали розыгрыш с возможностью выиграть ценные подарки, которые могут помочь в дальнейшем обучении и карьерном росте.

Розыгрыш проходит в 8 этапов. В 1-4 и 8 этапах участвуют **ВСЕ** подписчики нашей группы ВКонтакте, слушатели и выпускники 2021-2024 гг. В 5-7 — **ТОЛЬКО** слушатели и выпускники программ проекта 2024 года.

**Шанс выиграть ценный подарок есть у каждого!**



Подробные условия участия читайте в наших социальных сетях. **Итоги подведем 18 декабря.**



Читать условия конкурса



# Содержание

## Этап 1

- Подтвердите заявку на портале «Работа России» ..... 4
- После выбора программы вы будете перенаправлены на страницу входа через портал «Госуслуги» ..... 5
- Заполните карточку заявления ..... 6
- Выберите формат и убедитесь, что вы отметили нужную программу ..... 7

## Этап 2

- Загрузите первичные документы ..... 8

## Этап 3

- Дождитесь уведомления от Центра занятости населения ..... 9

## Этап 4

- Заключите договор с работодателем ..... 10

## Этап 5

- Приступите к обучению ..... 11



## Этап 1

# Подтвердите заявку на портале «Работа России»

1

Обратите внимание, что программы для категории «Граждане, обратившиеся в органы службы занятости в целях поиска работы» и других категорий различаются.



Если вы забыли, на какую программу подавали заявку, найдите письмо с подтверждением на почте от **info@tgu-trud.ru**

Не забудьте проверить папку «Спам».

Чтобы быть в курсе новостей проекта «Содействие занятости» и не пропустить старт обучения, присоединяйтесь в наш Telegram.



[Перейти в Telegram](#)

# После выбора программы вы будете перенаправлены на страницу входа через портал «Госуслуги»

2

Чтобы подтвердить заявку на портале «Работа России», необходимо иметь статус подтвержденной учетной записи на портале «Госуслуги».

Как получить этот статус, можете узнать по [ссылке](#).

Если у вас есть подтвержденная запись, авторизуйтесь и переходите к следующему шагу.

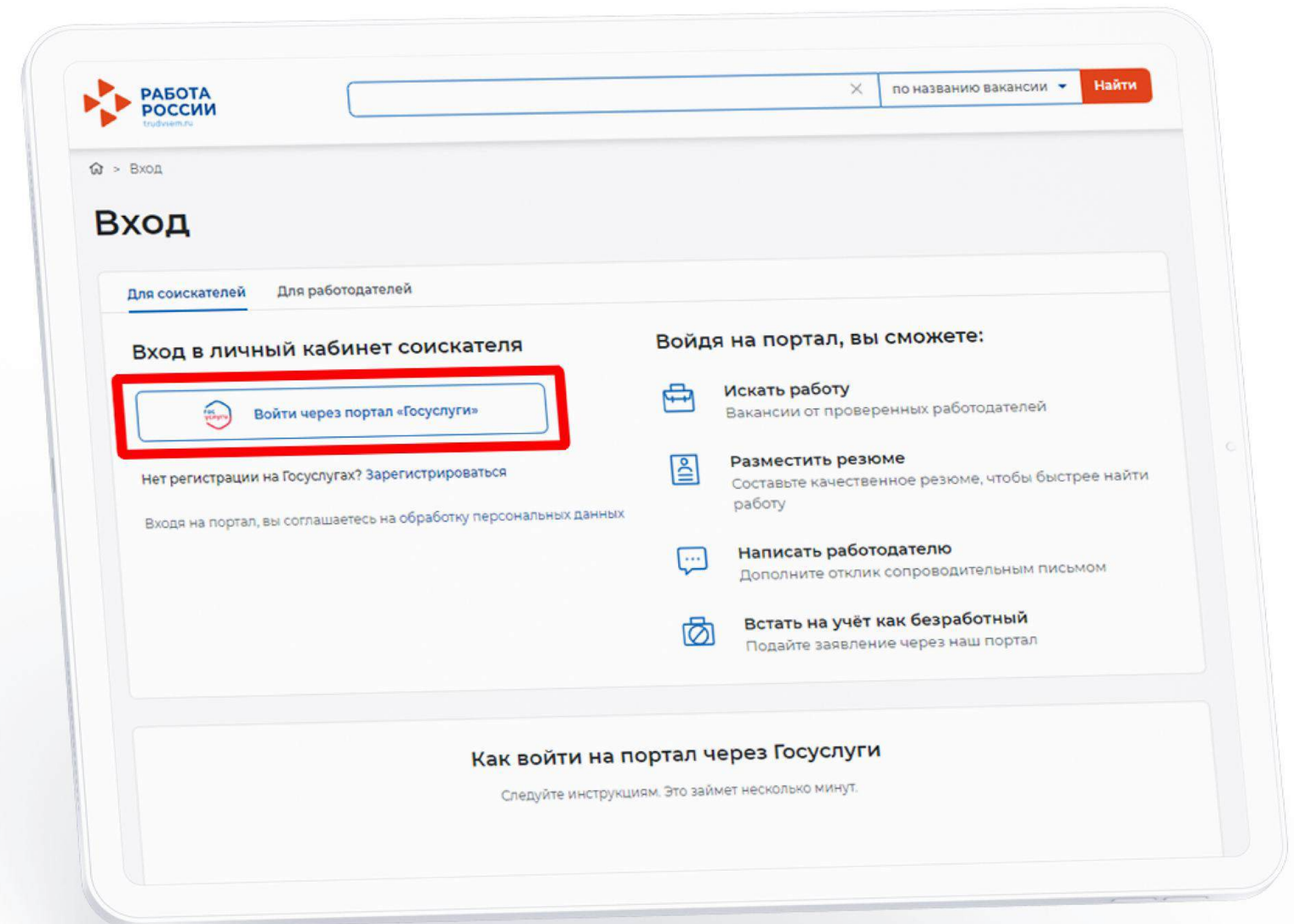


## ВАЖНО

Проверьте свои данные на портале «Госуслуги» перед подачей заявки, так как они автоматически перейдут на портал «Работа России».

Если паспортные данные на «Госуслугах» некорректны и вы исправите их при подаче заявки, договор все равно не будет подписан. Вы получите отказ, и вам предстоит переподать заявку.

Поэтому исправляйте некорректные данные в учетной записи на портале «Госуслуги».



# Заполните карточку заявления

## 2

- Выберите регион и населенный пункт по месту жительства
- Укажите квалификацию по профессии и уровень образования
- Выберите категорию участника
- Выберите дату обучения



Укажите дополнительный номер телефона и e-mail. Это необходимо, если информация о способе связи с портала «Госуслуги» не актуальна.

Если вы выбираете категорию **«Женщины, имеющие детей дошкольного возраста, не состоящие в трудовых отношениях»** или **«Женщины, находящиеся в отпуске по уходу за ребенком до 3-х лет»**, заполнить информацию о ребенке: ФИО, дата рождения, реквизиты свидетельства о рождении.

The screenshot shows the 'РАБОТА РОССИИ' (trudyssem.ru) application form. The form is displayed on a tablet. At the top, there is a search bar with the text 'по названию вакансии' and a 'Найти' button. The main form fields are:

- Регион по месту жительства \***: г Москва
- Населенный пункт по месту жительства**: Выберите...
- Квалификация по профессии**: Юрист
- Уровень образования \***: Высшее образование - бакалавриат
- Дополнительный телефон**: +7 (999) 999-99-99
- Дополнительный email**: mariyaivanova@yandex.ru
- Категория участника \***: Граждане до 35 лет включительно, не занятые...

On the right side, there is a sidebar titled 'Персональные данные' with the following options:

- Место оказания услуги
- Информация по обучению
- Подтверждение данных

Below the 'Категория участника' field, there is a note: 'Для подачи заявления на бесплатное обучение выберите одну из категорий, в наибольшей степени подходящую вам.'



# Выберите формат и убедитесь, что вы отметили нужную программу

3



Формат обучения «Очный с использованием дистанционных технологий» подразумевает только онлайн-обучение. Это значит, что вам не нужно посещать образовательную организацию.

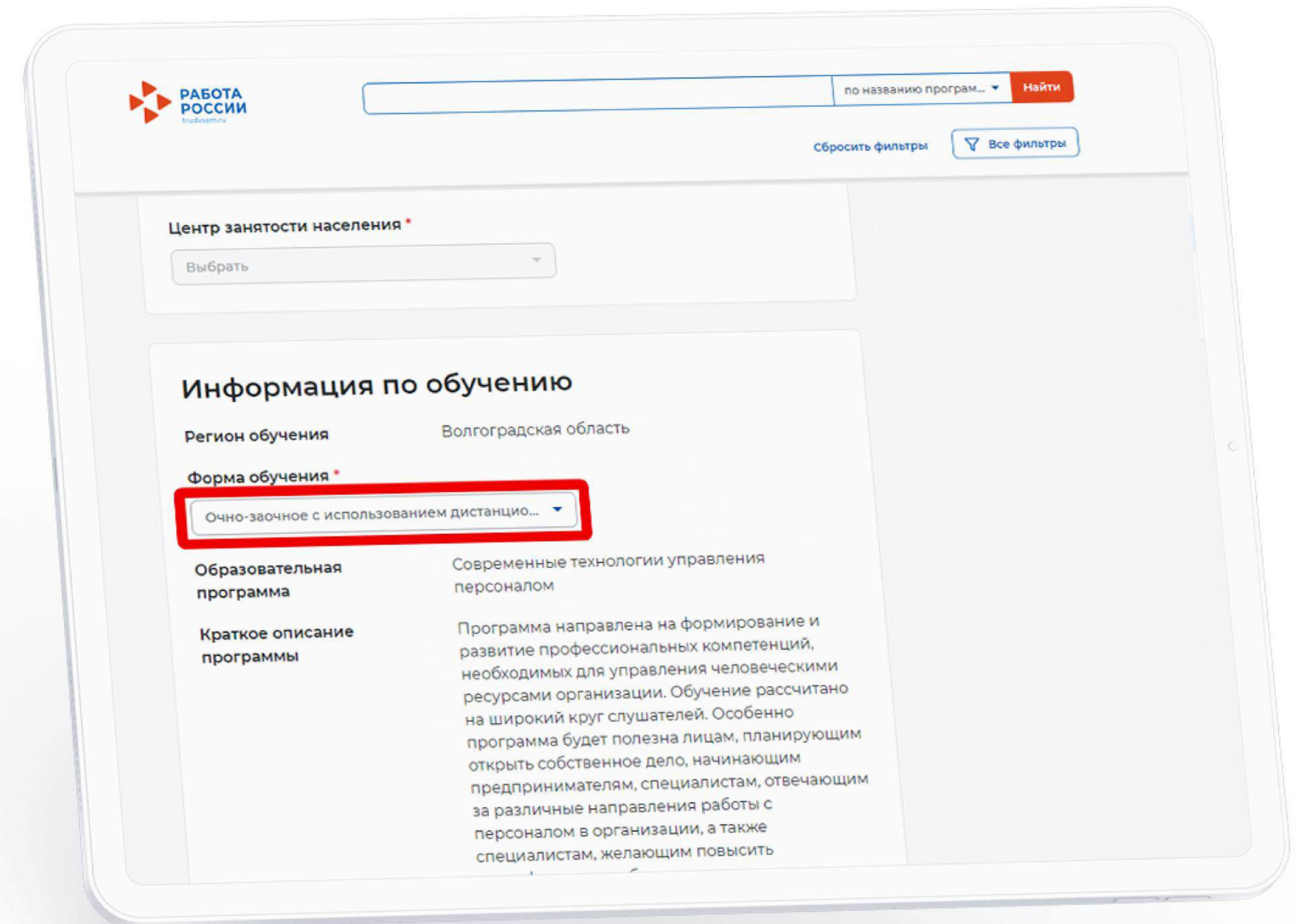
Поставьте галочки напротив положений и нажмите на кнопку **«Отправить заявку»**.



Дальнейшие этапы будут доступны после того, как Центр занятости одобрит выбранную категорию/программу. Это займет **7 рабочих дней**.

После рассмотрения вашей заявки Центр занятости пригласит вас на профориентацию и подтверждение выбранной категории. После подтверждения заявки у вас будет 3 рабочих дня, чтобы посетить Центр.

В **инструкции** узнаете, какие документы необходимо предоставить вашей категории. При посещении Центра занятости они должны быть у вас при себе — подробнее об этом читайте дальше.



**Этап 2**

## Загрузите первичные документы

Зарегистрируйтесь в личном кабинете гражданина.  
Ссылка на него придет вам в отдельном письме.

Загрузите первичные документы:

- Паспорт
- Фотографию
- Диплом об образовании
- Документы о смене фамилии (при необходимости)



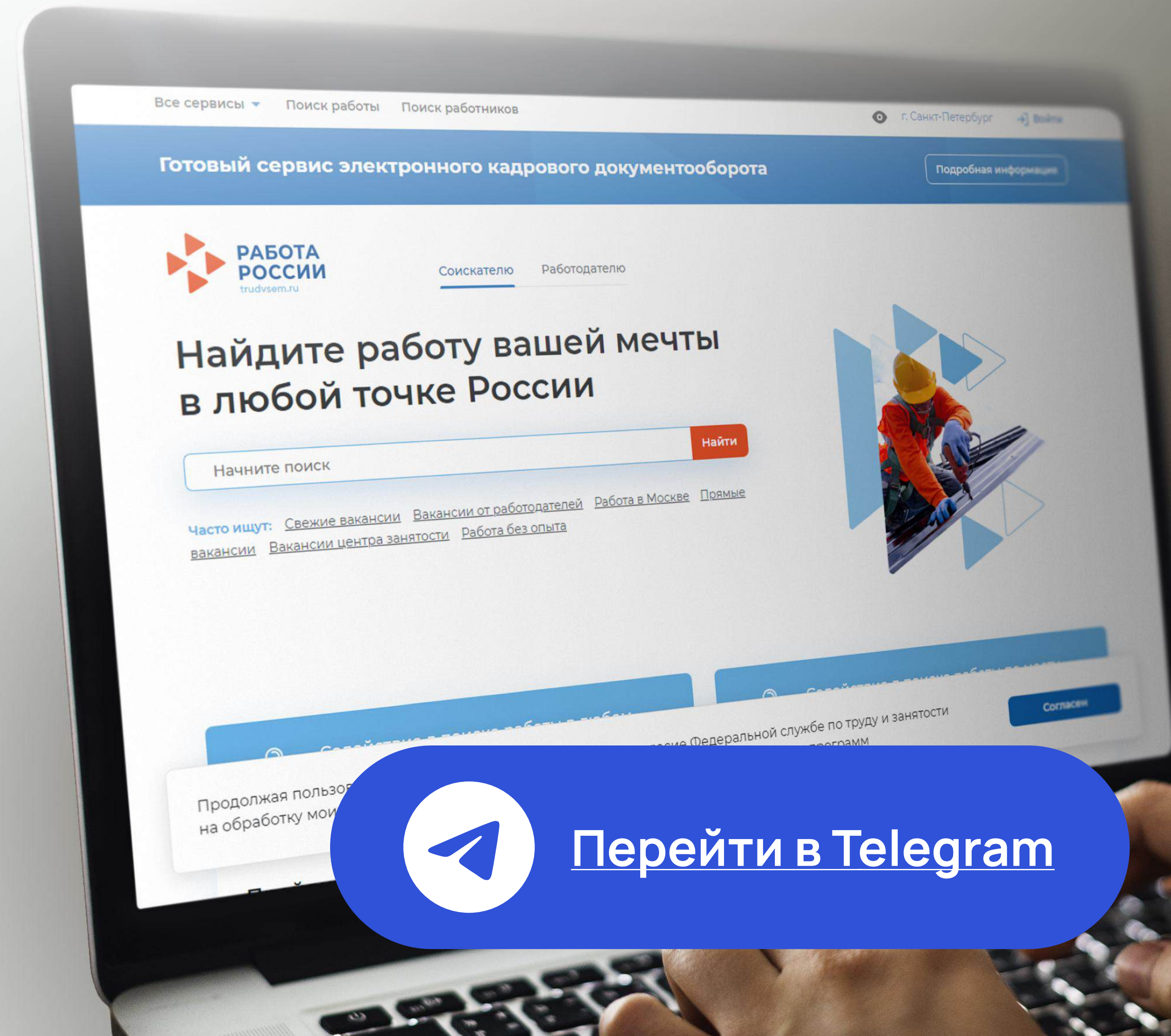
## Этап 3

# Дождитесь уведомления от Центра занятости населения

Если во время вашего первого визита в Центр занятости сотрудники не провели с вами профориентационный тест и не подтвердили категорию, уточните в Центре — стоит ли вам ожидать от него уведомлений в личном кабинете на портале «Работа России».



Центр занятости самостоятельно регламентирует схему работы по обработке заявлений на обучение.



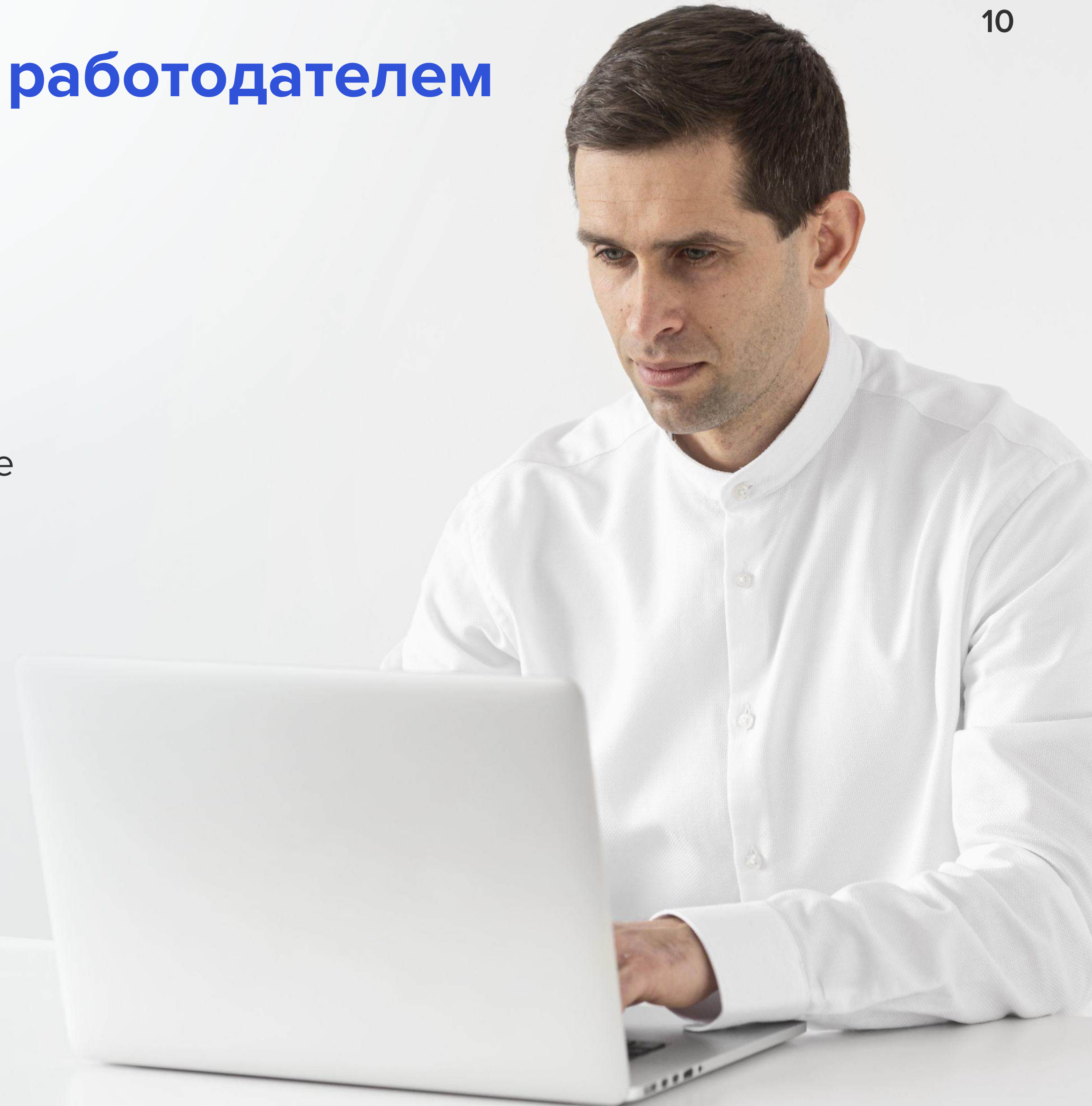


**Этап 4**

## Заключите договор с работодателем

Чтобы приступить к бесплатному обучению, необходимо подписать трехсторонний договор. Вы можете перейти к этому этапу, если ваш текущий или новый работодатель зарегистрирован на портале «Работа России» и вы получили от него согласие на обучение.

Отследить этапы подписания договора можно в личном кабинете на портале «Работа России».





**Этап 5**

## Приступите к обучению

Вы получите доступ к образовательной платформе и вступите в чат обучающихся.

На протяжении всего обучения вас будут поддерживать преподаватели и кураторы чата.



[Перейти в Telegram](#)

# Возникли вопросы?

Задать любые вопросы вы можете в нашем [Telegram-боте](#).

Чтобы быть в курсе новостей проекта «Содействие занятости» и не пропустить старт обучения, присоединяйтесь в наш Telegram.



[Перейти в Telegram](#)

